## NPLATE®-TYÖSKENTELYALUSTA

#### Terveydenhoitohenkilökunnan on opetettava sinulle oikea pistostekniikka ennen kuin voit itse pistää Nplate-annoksesi.

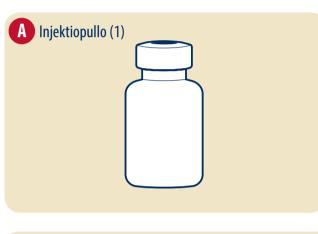
#### **ENNEN KUIN ALOITAT**

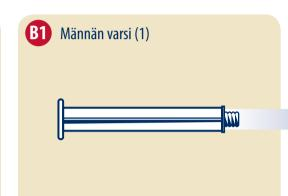
- Lue kaikki käyttöohjeet huolellisesti.
- Noudata säännöllistä pistosaikataulua, myös matkoilla ollessasi.
- Varmista, että sinulla on kaikki tarvitsemasi välineet (ks. kuvat alla).
- Tarkista kaikista injektiopulloista viimeinen käyttöpäivämäärä.
- Älä käytä, jos viimeinen käyttöpäivä on jo mennyt tai jos injektiopullo on ollut huoneenlämmössä yli 30 vuorokautta.
- Pese kätesi saippualla.
- Puhdista desinfiointipyyhkeellä pinta, jonka päällä valmistat annoksen.

#### **HUOM:**

Käytä työskentelyalustaa yhdessä *Ohjelehtiön* ja/tai *Pakkausselosteen* ja *Opetusvideon* kanssa, kun valmistelet Nplate-pistostasi. Voit tarvita yhteen Nplate-annokseen useampia kuin yhden pistoksen. Jos lääkäri on kehottanut sinua pistämään useampia Nplate-pistoksia, noudata *Ohjelehtiön* vaihe vaiheelta eteneviä ohjeita ja käytä uuteen pistokseen aina uutta pistospakkausta, kunnes olet pistänyt koko lääkärin määräämän annoksen.

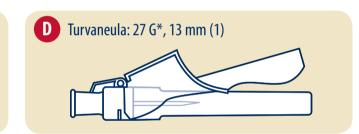
### Varmista, että sinulla on seuraavat tarvikkeet ennen kuin aloitat

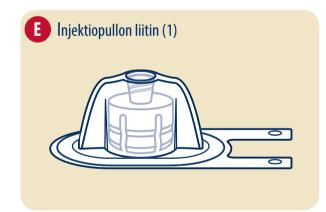
















Säilytä injektiopullot alkuperäisessä pakkauksessaan valolta suojattuina käyttöhetkeen asti. Tämä lääke voidaan ottaa jääkaapista huoneenlämpöön (enintään 25 °C) ja säilyttää huoneenlämmössä enintään 30 vuorokautta. Terveydenhoitohenkilökunta saattaa suositella eri neulaa lääkkeen pistämiseen.

HUOM: Nämä kuvat ovat vain viitteellisiä.

# VALMISTELUALUE